

Chromeを利用する

検索したい語句やURLを入力し、手軽にインターネットを利用できます。

💡 TLSについて

TLS (Transport Layer Security) とは、データを暗号化して送受信するためのプロトコル（通信規約）です。TLS接続時の画面では、データを暗号化し、プライバシーにかかわる情報やクレジットカード番号、企業秘密などを安全に送受信でき、盗聴、改ざん、なりすましなどのネット上の危険から保護します。

⚠️ TLS利用に関するご注意


セキュリティで保護されている情報画面を表示する場合は、お客様は自己の判断と責任においてTLSを利用するものとします。お客様ご自身によるTLSの利用に際し、ソフトバンクおよび認証会社である合同会社シマンテック・ウェブサイトセキュリティ、サイバートラスト株式会社は、お客様に対しTLSの安全性に関して何ら保証を行うものではありません。

Chromeを利用する

1

ホーム画面で  (Chrome)

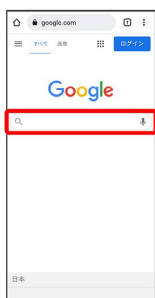


 Chrome画面が表示されます。



・確認画面が表示されたときは、画面の指示に従って操作してください。

2


入力欄をタップ



3

検索したい語句またはURLを入力  




 検索結果またはウェブサイトが表示されます。

+ Chrome利用時の操作

新しいタブを開く

複数のタブを開いて、ウェブサイトの切り替えを簡単に行えます。

Chrome画面で   新しいタブ

・タブを切り替えるには、 をタップして対象のタブをタップします。アイコン内の数字は開いているタブの数によって変わります。

タブを閉じる


Chrome画面で   閉じるタブの 

・タブを左右にフリック/スワイプしても閉じることができます。

ウェブサイト内を検索する

ウェブサイト内の文字列を検索することができます。

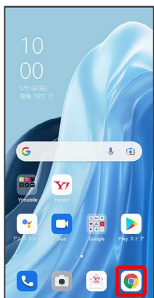
ウェブサイト表示中に   ページ内検索  検索文字列を入力


 検索結果がハイライト表示されます。

ブックマークを登録する

1

ホーム画面で  (Chrome)



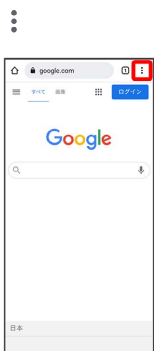
 Chrome画面が表示されます。

2

登録するウェブサイトを表示




3







4



 表示中のウェブサイトがブックマークに登録されます。

+ ブックマーク利用時の操作

ブックマークを編集する

Chrome画面で  → **ブックマーク** → 対象のブックマークをロングタッチ →  →  → 各項目を編集 → 

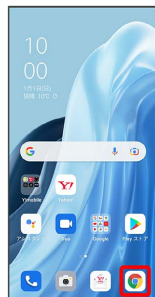
ブックマークを削除する

Chrome画面で  → **ブックマーク** → 対象のブックマークをロングタッチ → 

閲覧履歴を表示する

1

ホーム画面で  (Chrome)




2



3

対象の履歴をタップ

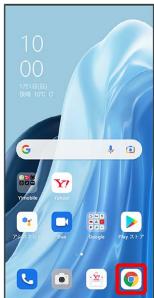


 ウェブサイトが表示されます。

閲覧履歴を削除する

1

ホーム画面で  (Chrome)



2

  設定  プライバシーとセキュリティ




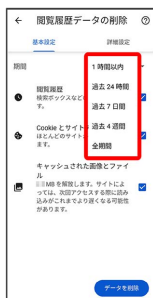
3

閲覧履歴データの削除




4

「期間」の  をタップし、期間を選択



5

削除する情報の種類を選択  データを削除

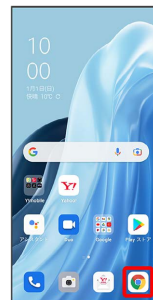


 閲覧履歴の削除が完了します。

Chromeを設定する

1

ホーム画面で  (Chrome)



2

  設定  各項目を設定



 設定が完了します。